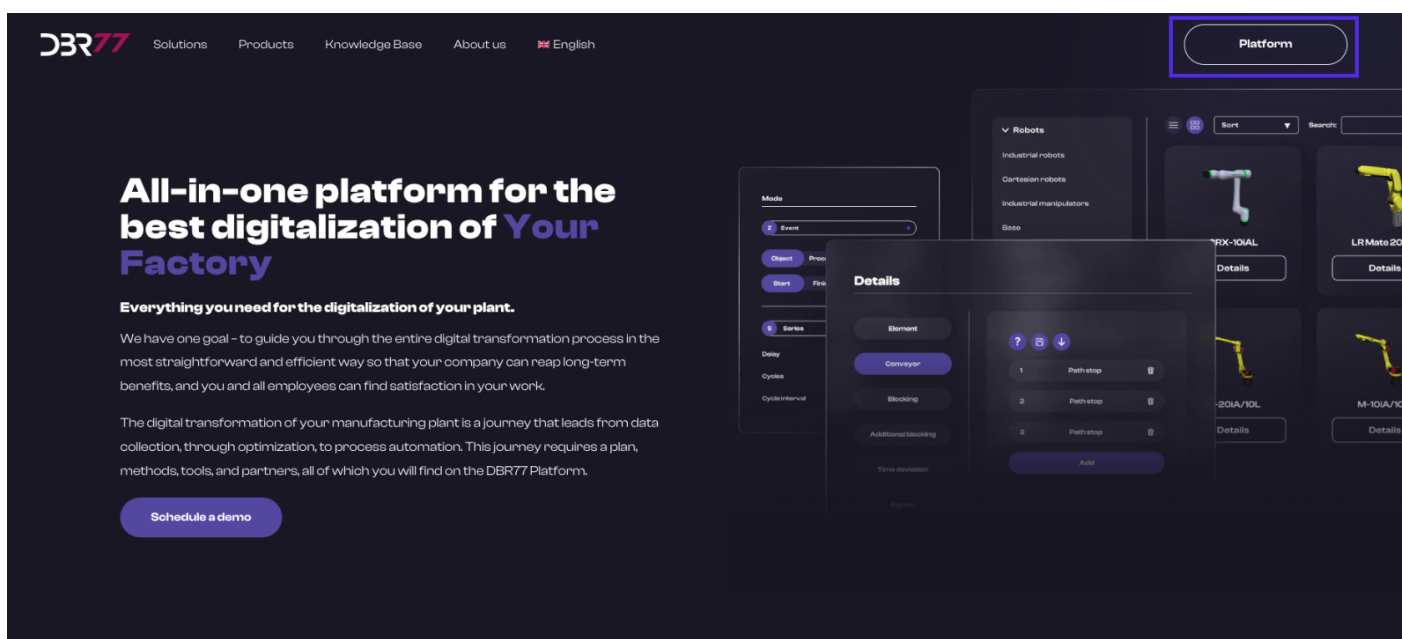





Instrukcja logowania za pomocą Google na Platformę DBR77

Otwórz stronę logowania:

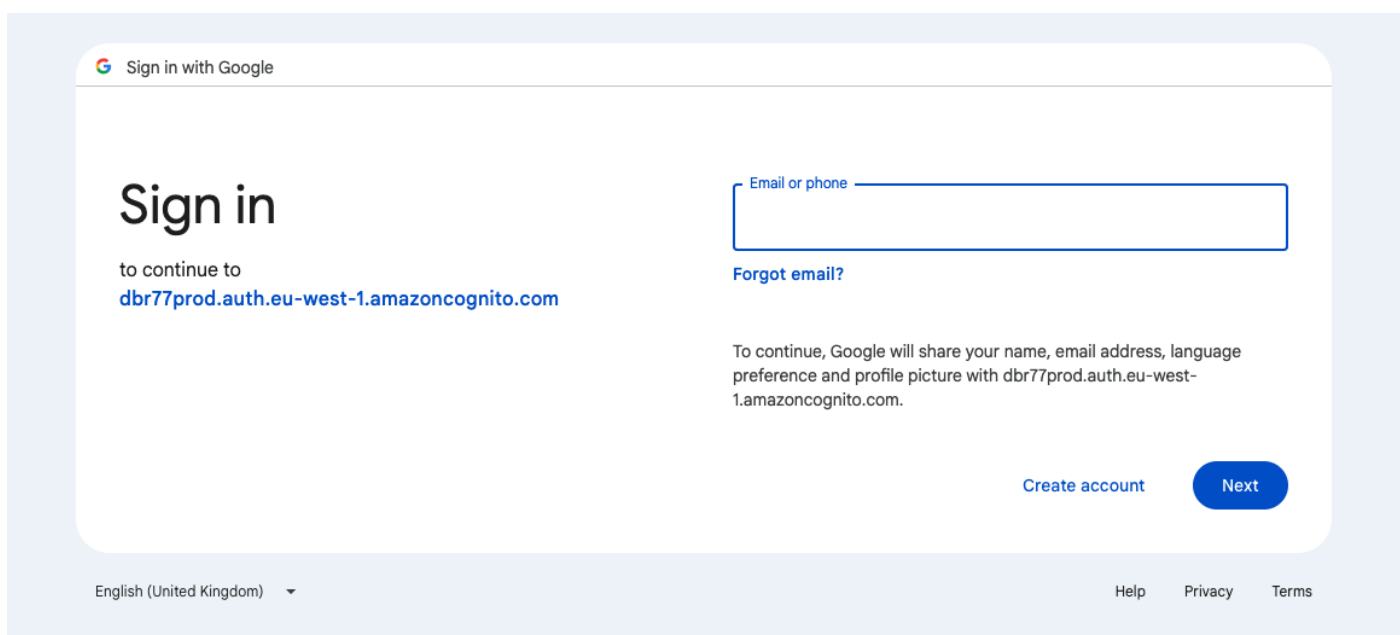
1. Wejdź na stronę główną DBR77.com.
2. Kliknij przycisk "Platform" znajdujący się w prawym górnym rogu strony.
3. Zostaniesz przekierowany na stronę logowania.





Zaloguj się za pomocą Google:

1. Kliknij przycisk **"Login"**.
2. Na stronie logowania, zamiast wprowadzania danych osobowych, znajdź przycisk "Zaloguj się za pomocą Google" (może być oznaczony jako "Login with Google" lub ikona Google).
3. Kliknij przycisk "Zaloguj się za pomocą Google".



Autoryzacja Google:

1. Wprowadź swoje dane logowania do konta Google:
 - Wprowadź swój adres e-mail powiązany z kontem Google w odpowiednim polu.
 - Kliknij "Dalej".
 - Wprowadź hasło do konta Google.
 - Kliknij "Dalej".
2. Autoryzuj dostęp:

- Jeżeli logujesz się po raz pierwszy, może pojawić się prośba o autoryzację dostępu do Twojego konta Google przez Platformę DBR77. Kliknij "Zezwól", aby udzielić odpowiednich uprawnień.

Dostęp do platformy:

1. Po poprawnym zalogowaniu się za pomocą Google, będziesz mógł uzyskać dostęp do pełnej funkcjonalności Platformy DBR77.

Bezpieczeństwo:

- Ważne jest, aby dbać o bezpieczeństwo swoich danych logowania do konta Google i nie udostępniać ich osobom trzecim.

Postępując zgodnie z powyższymi krokami, będziesz mógł zalogować się na Platformę DBR77 za pomocą swojego konta Google, co jest wygodnym i bezpiecznym sposobem logowania.

Revision #7

Created 22 May 2024 12:07:12 by Agata

Updated 27 June 2024 11:21:38 by Aleksandra