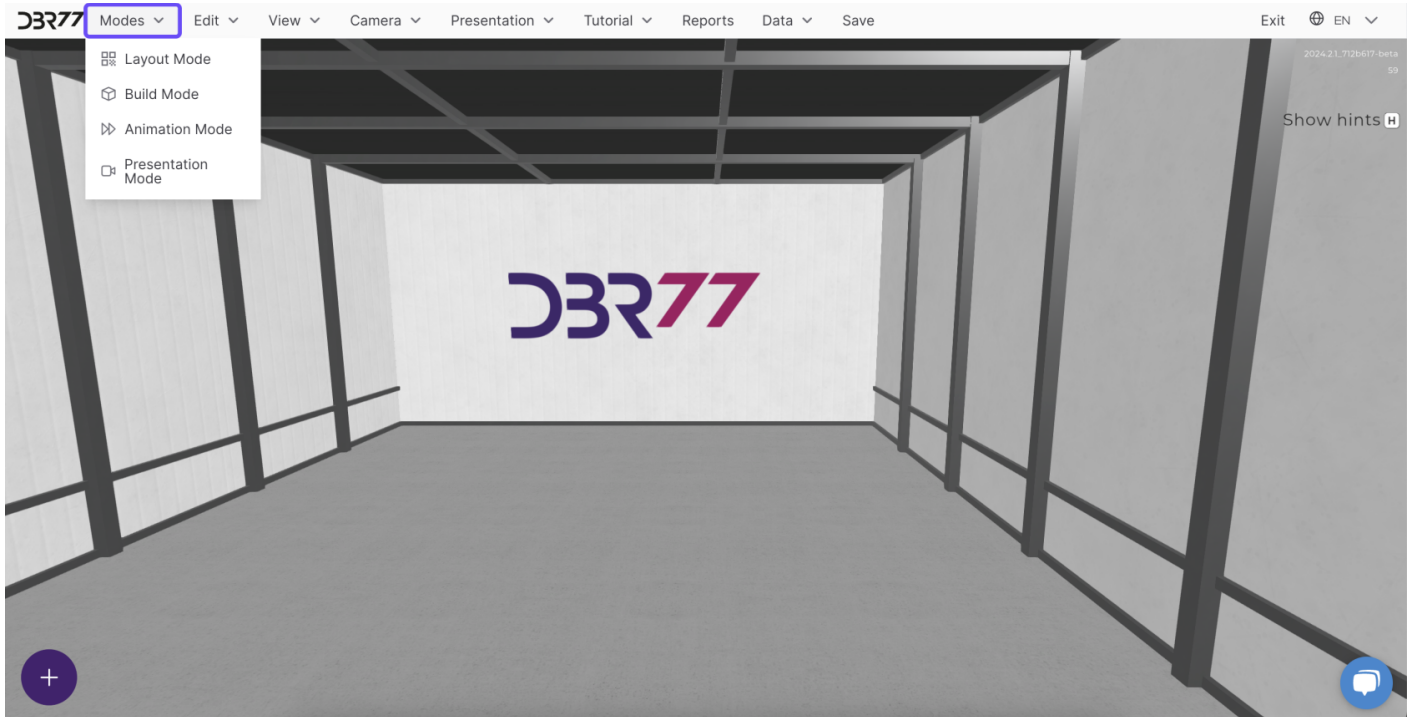
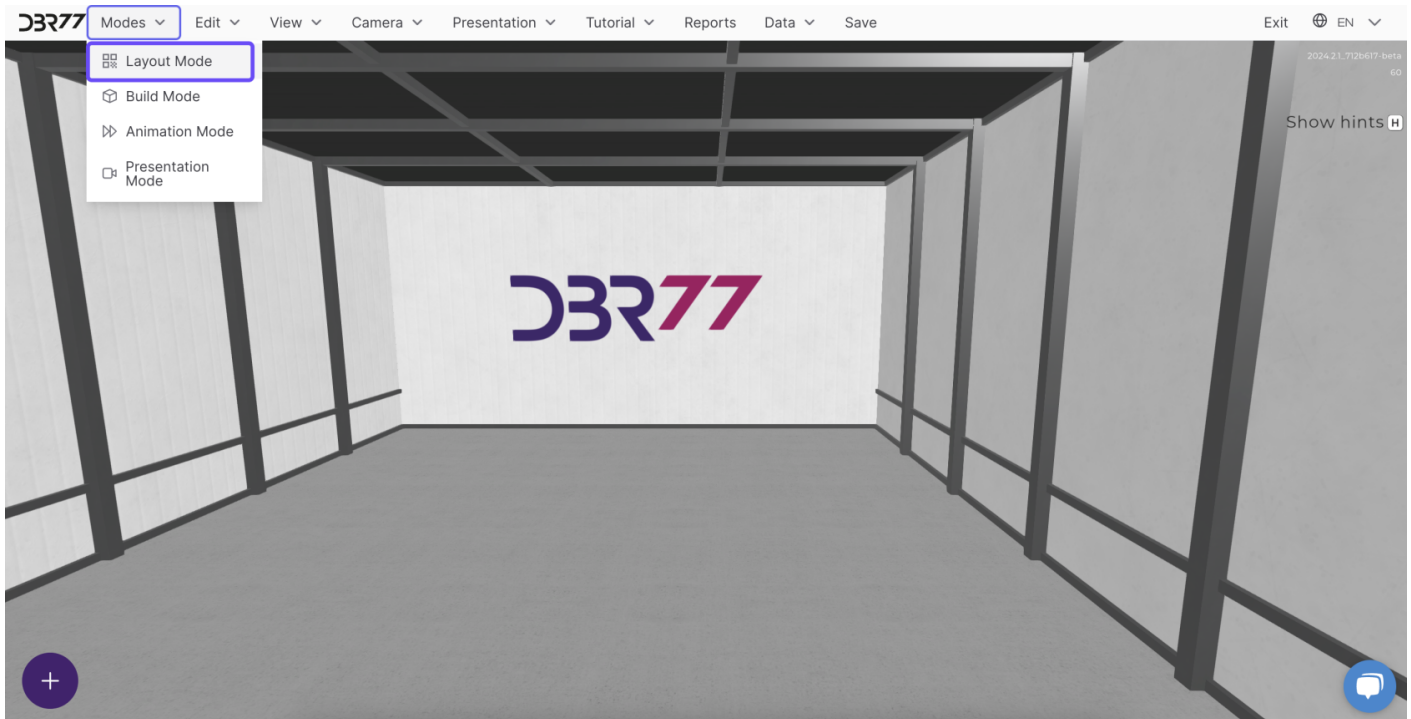


Modi

Im Reiter „**Modi**“ im 3D-Studio können Sie einen von vier Arbeitsmodi auswählen, die das Erstellen, Bearbeiten und Präsentieren Ihrer Projekte ermöglichen. Jeder Modus verfügt über spezifische Funktionen und Einsatzmöglichkeiten.



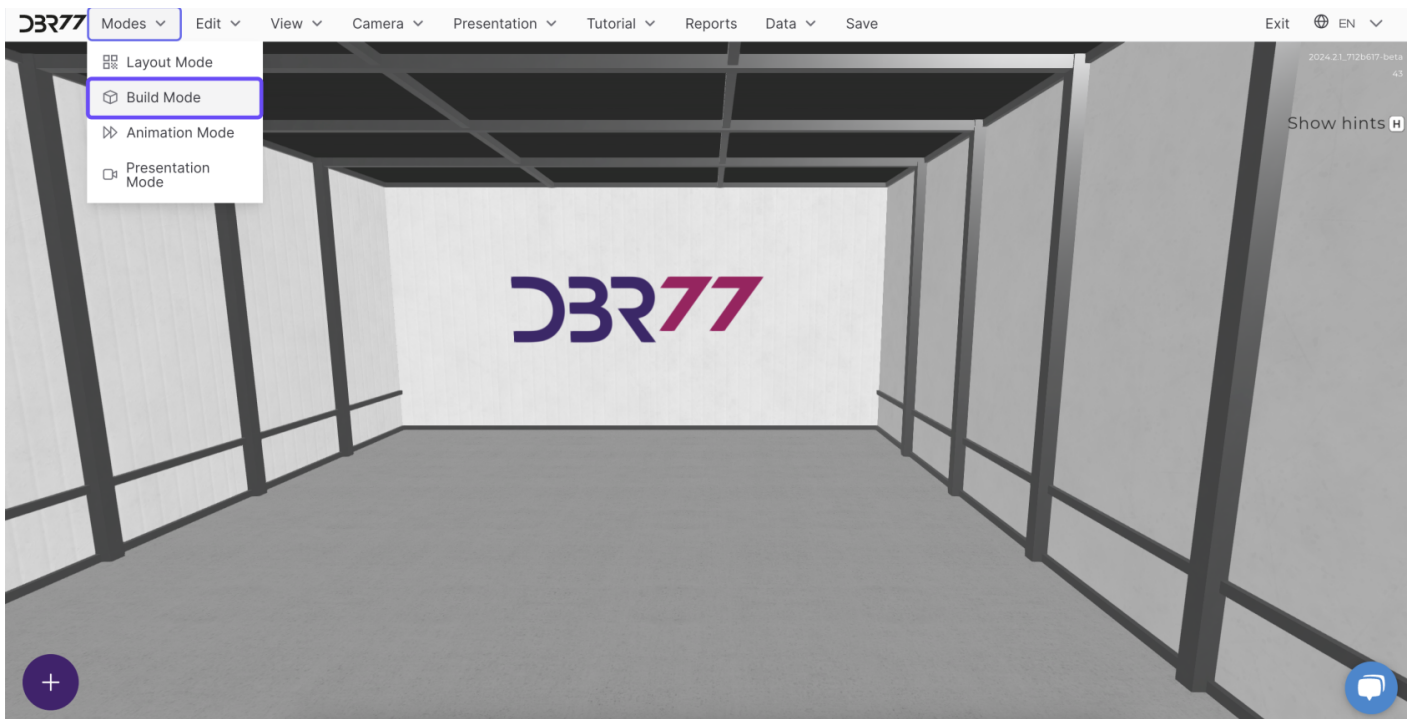
Layout-Modus



Layout-Modus ermöglicht das Erstellen und Bearbeiten des Layouts direkt „auf dem Boden“. In diesem Modus können Sie:

- Raumprojekte für die Produktionshalle erstellen,
- Arbeitsbereiche, Lagerzonen, Transportwege und andere Layout-Elemente definieren,
- jeden Bereich beschreiben, sodass andere Projektbeteiligte umfassende Informationen zur jeweiligen Fläche haben.

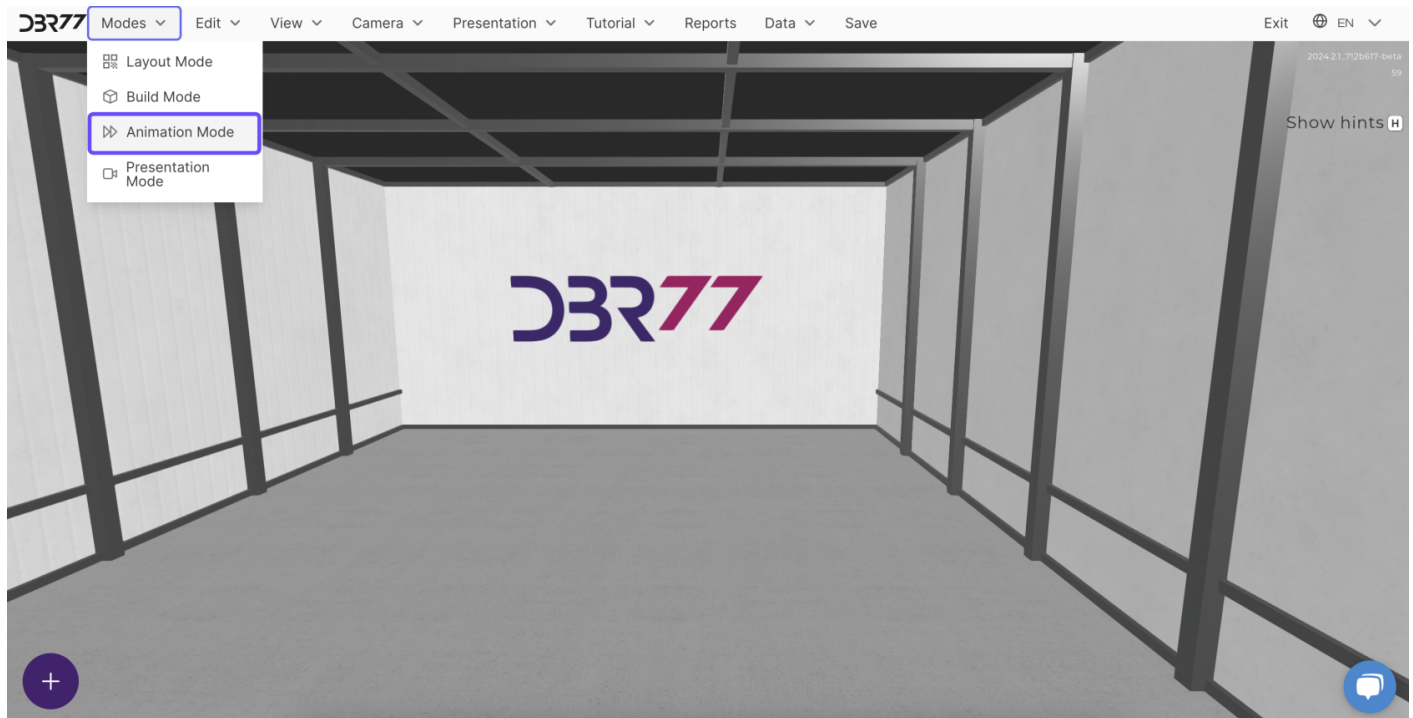
Bau-Modus



Bau-Modus ermöglicht die Erstellung detaillierter 3D-Visualisierungen Ihrer Produktionsbereiche. In diesem Modus können Sie:

- 3D-Modelle von Maschinen, Robotern, Produktionslinien und menschlichen Bedienern auf der Szene platzieren,
- virtuelle Darstellungen Ihres Werks erstellen, die das Verständnis und die Planung der Abläufe erleichtern,
- das Aussehen und die Einstellungen der Objekte anpassen, um die Realität möglichst genau nachzubilden.

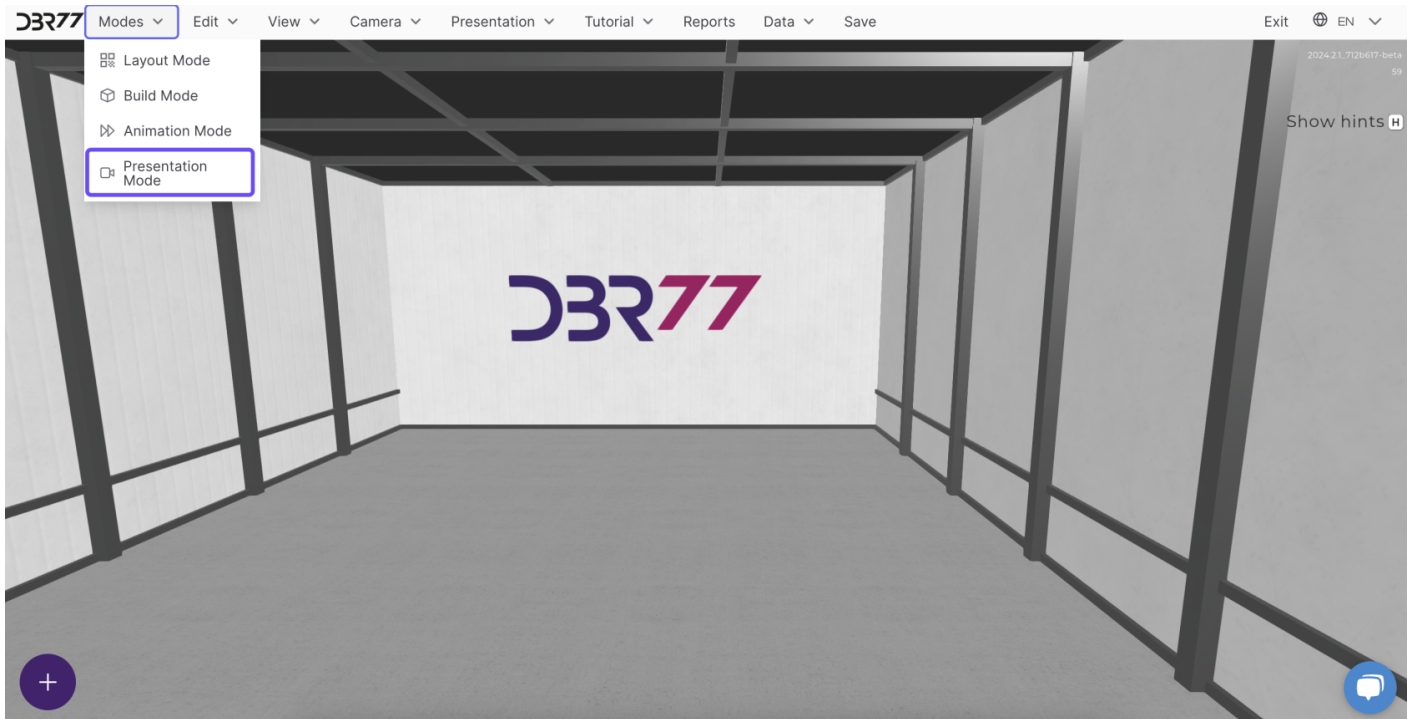
Animationsmodus



Animationsmodus ermöglicht es, Ihre Arbeitsplätze und Produktionslinien durch Bewegung zum Leben zu erwecken. In diesem Modus können Sie:

- Bewegungsanimationen für Maschinen, Roboter und Bediener erstellen,
- Produktionsprozesse und Interaktionen zwischen verschiedenen Systemelementen simulieren,
- Bewegungsabläufe testen und optimieren, um die Produktionseffizienz zu steigern.

Präsentationsmodus



Präsentationsmodus ermöglicht die Einrichtung gewünschter Kameraperspektiven, um den Betrieb und die Produktionsprozesse optimal darzustellen. In diesem Modus können Sie:

- Kameras an verschiedenen Positionen und Winkeln sowie für bestimmte Zeiträume platzieren, um optimale Ansichten zu erzielen,
- multimediale Präsentationsmaterialien erstellen, die den Betrieb und die Produktionsprozesse veranschaulichen,
- den Bildschirm während der Präsentation aufnehmen, um diese leicht mit dem Team und Stakeholdern zu teilen.

Revision #2

Created 25 October 2024 11:41:23 by Paweł

Updated 25 October 2024 11:46:43 by Paweł