

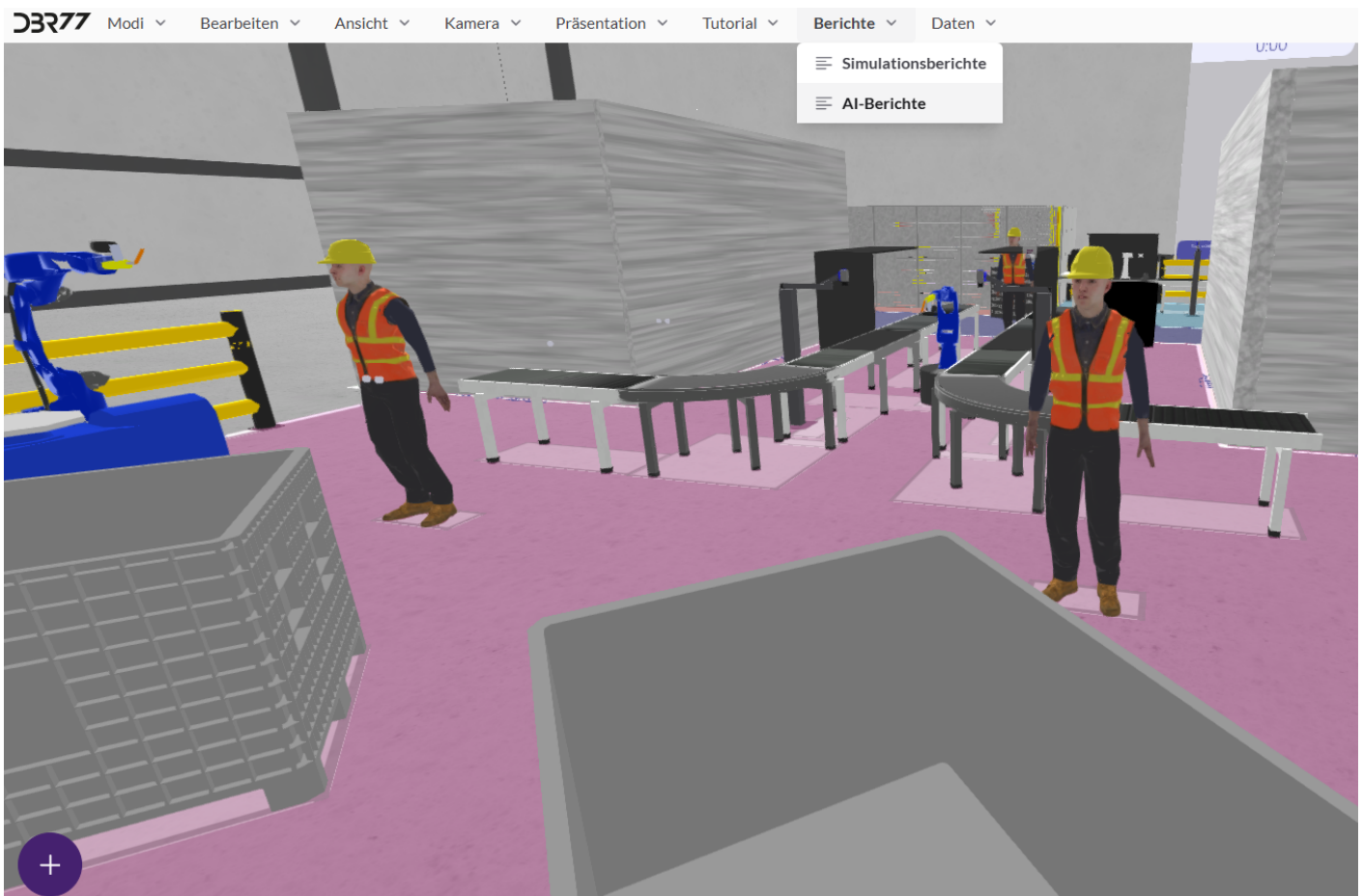
# KI-Berichte

## Erstellen eines KI-Berichts nach Abschluss einer Animation

Nachdem Sie eine Animation beendet haben, können Sie einen KI-generierten Bericht erstellen, um detaillierte Einblicke in Ihre Produktion zu erhalten.

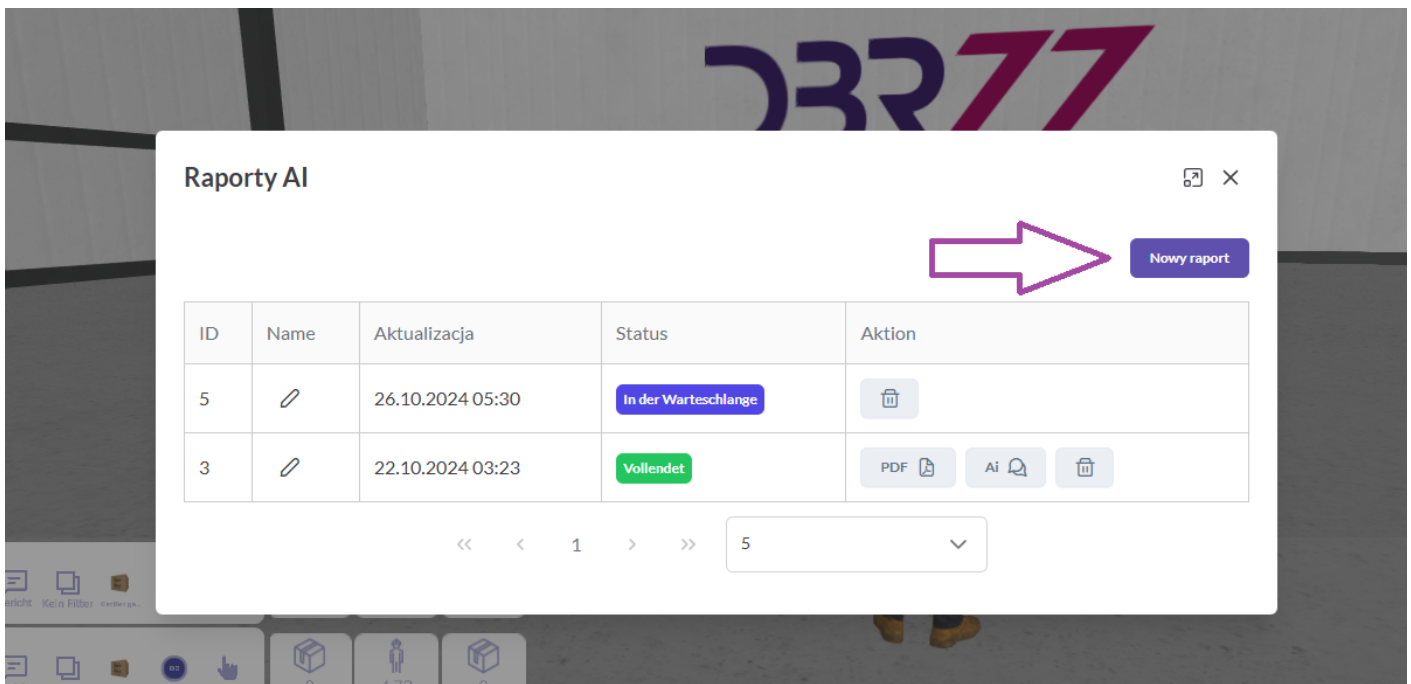
## Zugriff auf AI-Berichte

- Navigieren Sie im Menü zu „Berichte“ und wählen Sie anschließend „AI-Berichte“ aus.



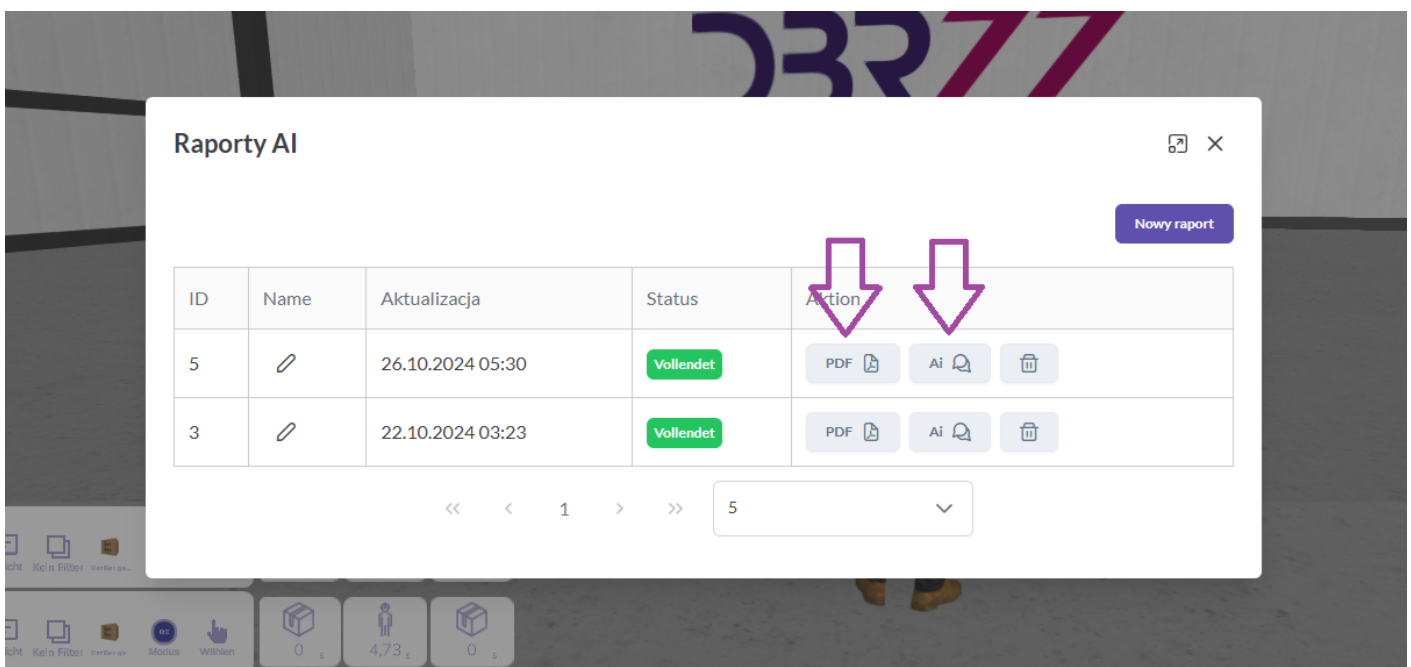
## Neuen Bericht erstellen

- Klicken Sie im geöffneten Fenster oben rechts auf „Neuen Bericht“.
- Die Erstellung des Berichts kann einige Minuten dauern. Bitte warten Sie, während der Bericht vorbereitet wird.



## Bericht abrufen

- Sobald der Bericht bereitgestellt ist, haben Sie folgende Möglichkeiten:
  - PDF herunterladen: Speichern Sie den Bericht als PDF-Datei.
  - KI-Assistent nutzen: Beginnen Sie ein Gespräch mit unserem AI-Assistenten basierend auf dem Bericht.



## Dem Bericht einen individuellen Namen geben

- Um den Bericht später eindeutig identifizieren zu können, können Sie ihm einen individuellen Namen geben, indem Sie auf das Stiftsymbol klicken.

- Der Name darf maximal 80 Zeichen lang sein.

## Funktionen des AI-Assistenten

- **Analyse und Bewertung:** Der KI-Assistent ist darauf trainiert, die Effizienz Ihrer Produktion zu analysieren und zu bewerten.
- **Verbesserungsvorschläge:** Er generiert maßgeschneiderte Empfehlungen zur Optimierung Ihrer Prozesse.
- **Interaktive Beratung:** Stellen Sie individuelle Fragen, als würden Sie mit einem Lean Consultant sprechen.  
Zukünftige Erweiterungen

## Demächst:

- Wir arbeiten kontinuierlich an der Verbesserung unseres AI-Assistenten. Demnächst wird er auch Layout- und technologische Optimierungsbereiche abdecken, um Ihnen noch umfassendere Unterstützung zu bieten.

---

Revision #4

Created 25 October 2024 11:41:27 by Paweł

Updated 26 October 2024 15:37:42 by Paweł